



**ACADÉMIE  
DE LYON**

*Liberté  
Égalité  
Fraternité*

# ENT REGION

Présentation aux parents et responsables



# SOMMAIRE



**Vous donner des informations sur l'ENT pour  
accompagner au mieux votre enfant**

**Vous donner la possibilité de demander  
de l'aide si vous rencontrez un problème**



# LES SERVICES

## Emploi du temps

## Communication

Messagerie  
Communication ciblée



## Vie scolaire

Evaluations  
Absences

## Pédagogie

Cahier de texte  
Travail à faire  
Dossiers partagés

# Accéder à l'ENT


- Utiliser un **moteur de recherche**  
« Elie Vignal ENT »
- Des informations sur la page d'accueil
- Un seul type de connexion  
**Avec Educonnect**




# Page d'accueil

- Présentation de la cité scolaire
- Des ressources sur le handicap
- Des ressources sur l'orientation
- Les actualités de la cité scolaire

Cité scolaire Elie Vignal  
Caluire-et-Cuire




MENU






Se connecter

ma classe en Région  
Auvergne-Rhône-Alpes




Le mot du chef d'établissement

Présentation de la cité scolaire






Le site de Caluire



Les services hospitaliers

Contact



Cité scolaire Elie Vignal  
18 rue DE MARGNOLLES 69300 CALUIRE ET CUIRE  
Téléphone : +33 4 78 29 72 40

# Page d'accueil

- Pour contacter l'administrateur
- Avoir accès à cette présentation
- Quelques infos sur la messagerie et l'accès à Pronote

**ORGANIGRAMME**

**CDI**

**ASSOCIATION SPORTIVE**

**MENU DE LA CANTINE**

**INSCRIPTION**

**ASSISTANCE ENT**

# Connexion

- Un seul type de connexion  
**Avec Educonnect**

Vous voulez vous connecter à l'ENT en tant que :

☒ Elève ou parent

☐ Enseignement agricole

[+ Enseignant](#)


[+ Personnel non enseignant](#)


[+ Personnels de collectivité](#)

☐ Autres comptes et invités

[Valider](#)

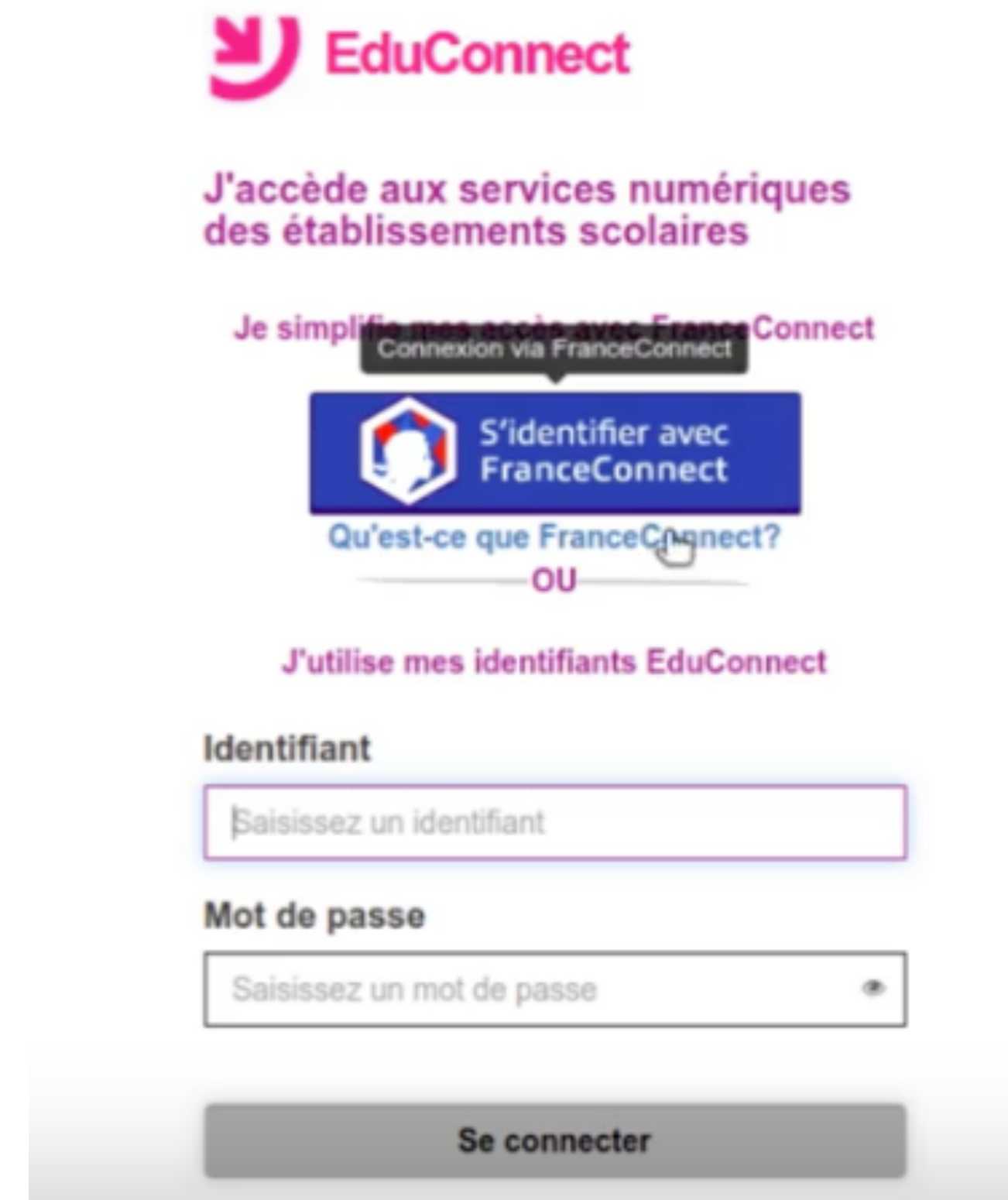
Je sélectionne mon profil

  
[Responsable d'élève](#)

  
[Élève](#)

# Connexion

- Avec Educonnect
  - Vous n'avez pas de compte
    - Nom, prénom, n° tel
    - Identifiants envoyés par sms











The screenshot shows the EduConnect login interface. At the top is the EduConnect logo. Below it, the text 'J'accède aux services numériques des établissements scolaires' is displayed. A link 'Je simplifie mon accès avec FranceConnect' is shown, with a tooltip 'Connexion via FranceConnect' pointing to a blue button that says 'S'identifier avec FranceConnect'. Below this button is a link 'Qu'est-ce que FranceConnect?'. The word 'OU' is centered between the FranceConnect section and the EduConnect section. The EduConnect section has the text 'J'utilise mes identifiants EduConnect'. Below this are two input fields: 'Identifiant' with the placeholder 'Saisissez un identifiant' and 'Mot de passe' with the placeholder 'Saisissez un mot de passe' and an eye icon for toggling visibility. At the bottom is a grey button labeled 'Se connecter'.



# Informations personnelles

**X MENU**

-  Accueil
-  Messagerie ●
-  Cahier de textes
-  Classeur pédagogique
-  Carnet de liaison

+ Établissement

+ Scolarité

+ Publication

+ E-services

+ Espace des classes

Les options éditables peuvent être mises à jour dans vos préférences (  )

## D'où viennent ces informations ?

Les informations affichées ci-dessous proviennent de la base de données de l'établissement. Veuillez contacter l'établissement si vous constatez une information incorrecte.



Mme

69300 CALUIRE ET CUIRE  
FRANCE

Téléphone mobile :

+33 6 66 74 23 28

☒ J'accepte de recevoir les SMS de l'établissement

✓ SMS acceptés

La fonctionnalité d'envoi de SMS permet à l'établissement de communiquer simplement et d'améliorer le suivi de la scolarité de votre enfant.

Téléphone domicile :

Aucun numéro

Téléphone professionnel :

Renseignez ou mettez à jour votre adresse email

☐ J'accepte de recevoir des emails de la région, du département et de l'académie.



## Pourquoi votre adresse email ?

Cette adresse email vous permettra de recevoir des communications de la part de l'établissement, du conseil régional, du conseil départemental et de l'académie.



ACADÉMIE  
DE LYON

Liberté  
Égalité  
Fraternité

# Les usages de l'ENT

The screenshot shows the ENT interface for Collège Aldébaran. The left sidebar contains a menu with options: Accueil, Messagerie, and Cahier de textes. The main content area is divided into several sections: Profil affiché (Penda LECERF), Travail à faire (Pour lundi 7 juin 2021, MATHÉMATIQUES, Devoir maison N°4), Vie scolaire (Dernières évaluations, Retards et absences), and Derniers messages. The right sidebar contains Announcements (Annonces) and a section for actualities (Actualités) with articles like 'L'auto inscription des responsables' and 'Nouveaux élèves : commandez votre pass Collectivité'.

- 1 Menus détaillés
- 2 L'emploi du temps (pour les élèves)
- 3 Les devoirs
- 4 Les notes
- 5 Les absences et retards
- 6 Les messages
- 7 Les annonces
- 8 Les articles d'actualité



# La messagerie

- assistant destinataires
- communications ciblées



# Les dossiers partagés

- accéder aux dossiers partagés

**ESPACE DE CLASSE > CLASSE > MATIERES**










- les cours et les exercices faits en classe  
*déposés par les enseignants*

Classe 2GT2

[Dossiers partagés](#) [Ajouter à mes raccourcis](#)


### Dossiers partagés

Espace utilisé : 28.7 Mo, disponible : 2.9 Go ?

 <b>ANGLAIS</b> Ajouté par admin Vernay 2.9 Mo	 <b>EPS</b> Ajouté par admin Vernay 0 Ko	 <b>ESPAGNOL</b> Ajouté par admin Vernay 77 Ko
 <b>FRANCAIS</b> Ajouté par admin Vernay 408 Ko	 <b>HIST GEO</b> Ajouté par admin Vernay 1.4 Mo	 <b>MATHS</b> Ajouté par admin Vernay 906 Ko
 <b>PHYS CHIMIE</b> Ajouté par admin Vernay 5.6 Mo	 <b>SES</b> Ajouté par admin Vernay 11.8 Mo	 <b>SNT</b> Ajouté par admin Vernay 4.2 Mo

# Page d'accueil

- diaporama disponible
- si souci de connexion



**ORGANIGRAMME**

**CDI**

**ASSOCIATION SPORTIVE**

**MENU DE LA CANTINE**

**INSCRIPTION**

**ASSISTANCE ENT**